

1 housewarmingparty

BERNINA
borduursoftware 7

4 inspirerende woonbladen

38 kleurrijke garens

10 ideeën
die werkelijkheid
worden



1 borduursoftware
met 3D effecten

5 geïmponeerde vriendinnen



NU VERKRIJGBAAR BIJ UW
BERNINA DEALER

made to create

BERNINA

BERNINA borduursoftware 7 – geeft een nieuwe dimensie aan creativiteit

Geniet van een nieuwe generatie borduursoftware met de innovatieve kenmerken van de BERNINA borduursoftware 7. Gebruiksvriendelijker dan ooit – de duidelijke pictogrammen zijn logisch ingedeeld en springen in het oog, de vernieuwde interface is intuïtief waardoor u het gezochte gereedschap steeds direct vindt.

Volgepakt met functies voor borduren met een visie

Word creatief en laat borduurdromen werkelijkheid worden met geweldige nieuwe driedimensionale (3D) functies, zoals PunchWork, StumpWork, Trapunto en Raised Satin. De nieuwe **DesignerPlus borduursoftware 7** omvat een serie 3D effecten voor unieke verfraaiingen.

Met de BERNINA borduursoftware 7, verbetert u uw creativiteit met CorelDraw® Essentials X6. Voeg speciale effecten toe aan illustraties, voeg tekst, vormen, eigen tekeningen toe of teken bitmappen voor unieke multi-mediaprojecten. Gebruik het hulpmiddel automatisch digitaliseren om illustraties van verschillende grafische formaten eenvoudig om te zetten in borduurontwerpen.

Bekijk een voorbeeld van uw ontwerp in verschillende kleurenschema's eenvoudig en snel met de kleurencirkel. De software zal de perfecte kleurenmatch selecteren vanaf de ingebouwde garendiagrammen. Wat uw favoriete garenmerk ook is, met behulp van de kleurencirkel kiest u eenvoudig een passend kleurnummer.

De **EditorPlus borduursoftware 7** maakt van elk borduurproject uw unieke eigen creatie door eenvoudige bewerkingsopties en uitgebreide tekstverwerkingmogelijkheden. Ontwerpen snel in alternatieve kleurstellingen bekijken met de krachtige kleurencirkel, motieven creëren met de automatische digitaliseringsoptie en een verfijnde afwerking realiseren met de diverse bewerkingsmogelijkheden van de software.

Geweldige resultaten staan of vallen met een zorgvuldige planning. Met de BERNINA borduursoftware 7 kunt u zien hoe uw borduurmotief eruit ziet op diverse voorgeprogrammeerde projecten zoals jurken, t-shirts met korte of lange mouwen, broeken of truien. De software bevat een volledige garderobe. Borduur met het vertrouwen dat het ontwerp de juiste grootte en kleur heeft en op de juiste plaats op uw project is geplaatst.



Ruimtelijk 3D effect door driedimensionale satijnsteek

Microsoft® en
Mac® ondersteunde
installatie.



PunchWork

Combineer borduren met PunchWork voor geweldige 3D effecten. Voeg met één klik PunchWork-details toe aan een nieuw of bestaand borduurontwerp. Met DesignerPlus 7 kunt u direct in het borduurraam naaldvilten.

StumpWork

Maak van een plat borduurontwerp een driedimensionaal meesterwerk. Voeg eenvoudig tijdens het borduren van bloemen een ijzerdraadje toe, zodat realistische, beweegbare blaadjes ontstaan. DesignerPlus 7 brengt uw borduurwerk tot leven.




Meer informatie over de borduursoftware 7 en gratis downloads op www.bernina.com/software.



Trapunto

Creëer borduureffecten die opvallen met de driedimensionale Trapunto borduurelementen. Selecteer delen van uw borduurontwerp om met de driedimensionale satijnsteek te werken voor prachtige effecten. DesignerPlus 7 in combinatie met uw borduurmachine tilt uw creativiteit naar een hoger plan.



Nieuwe functies waar u van zult houden

Stijlaanzicht

- Realistisch aanzicht van het borduurwerk op projecten
- Verschillende kledingstukken om uit te kiezen voor mannen, vrouwen en kinderen
- Bepaal de beste proportie van uw borduurwerk

Inclusief CorelDraw® Essentials X6

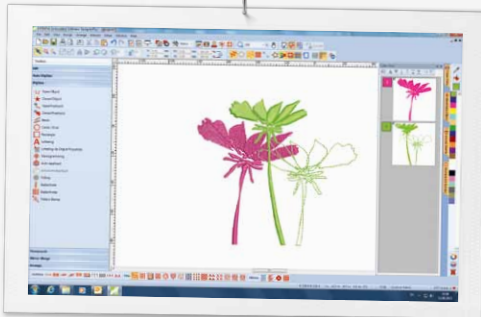
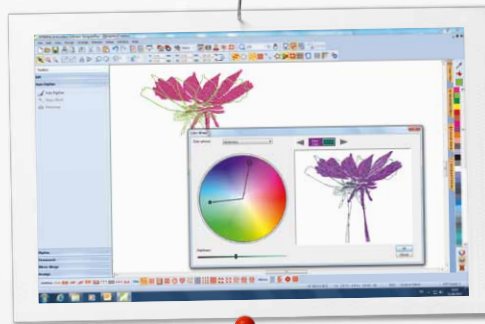
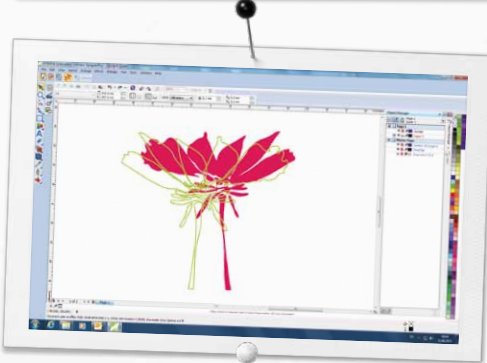
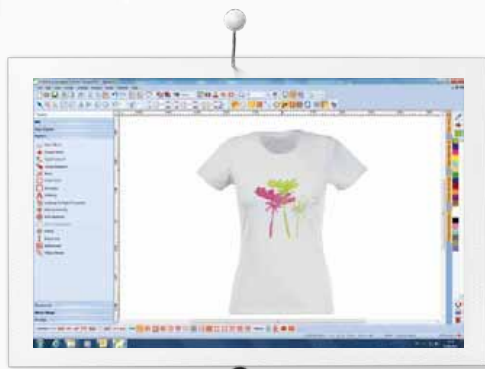
- Veelzijdige en krachtige grafische ontwerpsoftware voor het tekenen van afbeeldingen welke vervolgens kunnen worden gedigitaliseerd
- Mogelijkheid tot snel omzetten van bitmaps naar vectortekeningen
- Nieuwe clipart-ontwerpen
- Afbeeldingen eenvoudig omzetten naar borduurmotieven

Kleurencirkel en kleurenbeheer

- Een ontwerp eenvoudig opnieuw inkleuren
- De kleurencirkel bevat verschillende kleuropties
- Eenvoudige kleurenkeuze
- Kleurselectie (eenvoudig een kleur uitzoeken en andere objecten vullen met deze kleur)

Nieuwe gebruiksvriendelijke interface

- Intuïtief menu
- Borduurraamselectie met realistisch aanzicht
- Linealen en hulplijnen
- Gegroepeerde functies
- Functies overzichtelijk gerangschikt in werkbalk



	Designer Plus 7	Editor Plus 7
Algemene kenmerken		
Compatibel met Windows® XP, 7 en 8	x	x
Mac met Boot Camp 4.0 of hoger, VMware® Fusion 4 of hoger, Parallels Desktop 7 en Windows® 7 of hoger	x	x
Interactieve handleiding op het scherm	x	x
NIEUW Schakelen tussen inches en metrisch	x	x
Snelstarthandleiding	x	x
NIEUW Automatische updates	x	x
Eenvoudig upgraden naar DesignerPlus	–	x
Eenvoudig te herkennen grote pictogrammen in kleur	x	x
Uitgebreid venster met object-eigenschappen	x	x
Bevat CorelDRAW® Essentials X6	x	x
NIEUW Gebruiksvriendelijke interface	x	x
Geïntegreerde borduurmotieven	450	450
Miniatuurvoorbeeld van het borduurmotief	x	x
Veiligheidsdongle	x	x
Borduurramen		
Borduurraamselectie met realistisch aanzicht	x	x
Creëer uw eigen borduurraamgroottes	x	x
Uitgebreidere multi-borduurraamfunctie	x	–
Ruimtelijke (3D) ontwerpen		
NIEUW StumpWork	x	–
NIEUW Trapunto	x	–
NIEUW PunchWork	x	–
NIEUW Driedimensionaal satijnborduurwerk	x	–
NIEUW Driedimensionale tekstmogelijkheden	x	–
Selectie garenpalet		
NIEUW Kleurenpalet	x	x
NIEUW Kleuren uitzoeken	x	x
NIEUW Roteren tussen borduurmotiefkleuren	x	x
Uitgebreidere kleurencirkel	x	x
Beheer garentabellen	x	x
Kies uw favoriete garenmerk	x	x
Alfabetten		
Geïntegreerde alfabetten inclusief nieuwe micro-fonts	81	61
Krachtig tekstgereedschap	x	x
Satijnsteek, stiksteek of decoratieve vulsteken voor alfabetten	x	x
Overlappingsen verwijderen	x	x
Basislijnen-opties	x	x
Hulpmiddelen voor het uitlijnen van motieven	x	x
Tekst vervormen	x	x
Spatieren van de letters	x	x
Letters afzonderlijk vervormen	x	x
Letterkleur afzonderlijk wijzigen	x	x
True type en open type fonts	x	–
Monogrammen		
Aanvullende monogramfuncties	x	x
Monogramkaders aanmaken	x	–
Bewerken en aanpassen		
Borduurmotieven in één scherm bewerken	x	x
Borduurmotieven in één scherm aanpassen	x	x
Snel omschakelen tussen vul- en contoursteeksoorten	x	x
Selectiegereedschap	x	x
Groepering inclusief letters bewerken	x	x
Borduurmotieven vergroten/verkleinen en aanpassen	x	x
Draaien	x	x
Objecten groeperen en degroeperen	x	x
Polygoon-selectiegereedschap	x	x
Steekbewerking	x	x
Object vervormen	x	x
Objecten uitlijnen	x	x
Spiegelen	x	x
Spiegelen en samenvoegen	x	x
Krans- en caleidoscoop-gereedschap	x	x

	Designer Plus 7	Editor Plus 7
Kleurenfilm	x	x
Objectlijst	x	x
Borduurvulgorde vastleggen	x	x
Afbeeldingen vergroten/verkleinen in Artwork & Borduurcanvasmodus	x	x
Zoomen op grafische bitmap & vectorafbeeldingen	x	x
Vormen uitsteken	x	–
Vormen vullen	x	–
Contouren object vervormen	x	x
Dupliceren	x	x
Weergave motieven		
Borduurmotieven zijn na het openen gegroepeerd	x	x
Raster	x	x
NIEUW Linealen en hulplijnen	x	x
Realistische weergave	x	x
Venster met volledig borduurmotief	x	x
Zoom-gereedschap	x	x
Steken weergeven/verbergen	x	x
Bekijken per kleur	x	x
Langzaam opnieuw tekenen	x	x
NIEUW Weergave van het project	x	x
Stofweergave	x	x
Object-contouren weergeven	x	x
Borduurmotief als afbeelding opslaan	x	x
Motiefbewerkingsfuncties		
Automatische stofachtergrond	x	x
Meervoudige onderlagen	x	x
Opties onderlaag	x	x
Start-/eindposities	x	x
Borduurvulgorde motieven opnieuw vastleggen	x	x
Enkele steken opnieuw indelen	x	x
Overlappingsen eenvoudig verwijderen	x	x
Trekcompensatie	x	x
Randsteek	x	x
Afheeststeken bij begin/einde bepalen en kortste verbinding	x	x
Knoopsgaten		
Knoopsgaten ontwerpen	x	x
Motiefeffecten		
NIEUW Calligrafie	x	–
Accentueer contouren motief	x	–
Snijwerk	x	–
Stempelfunctie	x	–
Kleuren mengen	x	–
Randstructuur met vulsteken	x	x
Golf-effect	x	x
Stralenkrans-effect	x	–
Morphing	x	–
Steeksoorten		
NIEUW Driedimensionale satijnsteek	x	–
Decoratieve vulsteken (sculptuur)	x	–
Stersteek	x	–
Reliefsteek	x	–
Optimalisatie voor blackwork	x	–
Decoratieve vulsteken	x	x
Structuur vulsteken	x	x
Motiefvulsteken creëren	x	–
Contoursteek-opties	x	x
Zwart-borduurwerk (blackwork)	x	–
Ruitvulsteek (kantwerk)	x	–
Candlewicking	x	–
Steelsteek en achtersteek	x	–
Meandervulsteek	x	–
Kruisvulsteek	x	–
Motiefsteek	x	x
Motiefvulsteken	x	x
Bewerken van motiefvulsteken en decoratieve vulsteken	x	x
Applicatie		
Automatische applicatie	x	–
Uitgebreide applicatie	x	–
Overlappingsen in applicaties verwijderen	x	–
Artistieke vormgeving		
ART-tekenmodule (Art Canvas modus)	x	x
Inclusief voorbeelden	x	x

	Designer Plus 7	Editor Plus 7
NIEUW Snel natekenen (Art Canvas modus)	x	x
Link naar grafische programma's	x	x
Ondersteunde grafische formaten	x	x
Vaste tekenvormen (Art Canvas modus)	x	x
Tekst toevoegen (Art Canvas modus)	x	x
Automatische contouren en omrandingen (Art Canvas modus)	x	x
Gereedschap voor tekenen uit de vrije hand (Art Canvas modus)	x	x
Automatische digitalisering		
Geoptimaliseerd gereedschap voor automatisch digitaliseren	x	x
Automatische contouren en omrandingen	x	x
Toverstok	x	x
Digitaliseren		
Nieuw vanaf sjabloon	x	x
Gereedschap voor borduren uit de vrije hand (Art Canvas modus)	x	–
Gereedschap voor handmatig digitaliseren	x	–
Gereedschap om blokken te digitaliseren	x	–
Vormgereedschap	x	–
Formaten		
Motieven openen in vele formaten	x	x
Motieven opslaan in vele formaten	x	x
Motieven opslaan in het compleet nieuwe V7 ART-formaat	x	x
Andere kenmerken		
PhotoSnap	x	x
Portfolio	x	x
BERNINA kruissteek	x	x
Werkblad afdrukken	x	x
Art Canvas afdrukken	x	x
Directe verbinding met de machine dankzij het nieuwe ADX	x	x
Support en service	x	x
Kruissteek		
Soorten kruissteken	11	11
Plaatsing kruissteek	x	x
Instellingen voor steekverhoudingen	x	x
Aantal draden	x	x
Garentabellen	x	x
Belettering	x	x
Automatische kruissteek	x	x
Steekvulling	x	x
Toverstok	x	x
Gereedschap voor handmatig digitaliseren	x	x
Stempel	x	x
Polygoon selecteren	x	x
Automatisch selectiegereedschap	x	x
Draaien	x	x
Afbeelding spiegelen	x	x
Beeldmateriaal inscannen	x	x
Knippen, kopiëren, plakken en vernieuwvuldigen	x	x
Gum	x	x
BERNINA Quilter		
Quilt-design-programma	x	x
Printbaar referentiemateriaal	x	x
Voorbeeld bekijken van de plaatsing van applicaties en borduursels op quiltblokken	x	x
Uitgebreide blokbibliotheek	x	x
Blok-editor	x	x
Blok-layout: individuele blokgroottes instellen	x	x
Rombusvormige blokken	x	x
Tussenstreep	x	x
Randen	x	x
Spiegelen	x	x
Blokken draaien	x	x
Stof- en kleurpaletten	x	x
Stoffenarchief personaliseren	x	x
Vergrendelfunctie voor de hele quilt, het borduursel of de applicatie	x	x
Uitlijngereedschap	x	x
Kopiëren, knippen en plakken	x	x

www.bernina.com/software