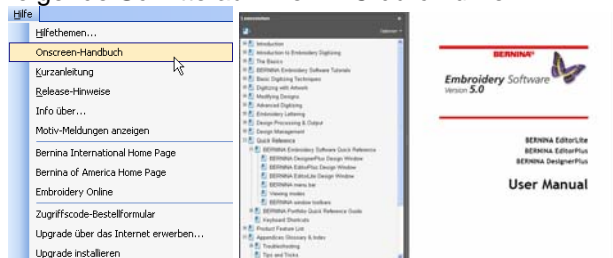


BERNINA Sticksoftware V5 Benutzerhandbuch deutsch:

Sie erhalten eine Anleitung, um das Benutzerhandbuch deutsch gegen das Englische in ihrer BERNINA Sticksoftware V5 zu tauschen.

Unter Hilfe > Onscreen - Handbuch wird das Online Benutzerhandbuch auf deutsch sichtbar, wenn Sie folgende Schritte auf ihrem PC durchführen.



1: Sie benötigen die Datei:

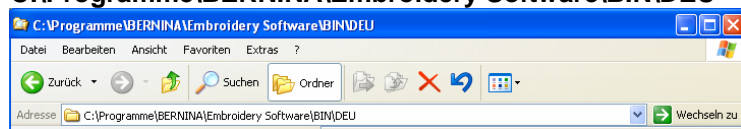
UserManual.pdf

2: Speichern im Windows - Explorer:

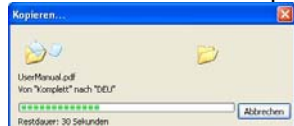
Schliessen Sie ihre BERNINA Sticksoftware V5.

Die Datei „UserManual.pdf“ in den folgenden Pfad herunterladen.

C:\Programme\BERNINA\Embroidery Software\BIN\DEU



Bitte das UserManual.pdf in den Ordner DEU einfügen.



Warten Sie bis der Kopiervorgang beendet ist.
Schliessen Sie das Windows Fenster.

3: Onscreen Handbuch auf deutsch umschalten.

Gehen Sie über das Startmenü

Start > Programme > Bernina Embroidery Software > Switch to German



Bestätigen Sie mit ok.

4: Öffnen Sie ihre BERNINA Sticksoftware V5 erneut.

Jetzt finden Sie unter Hilfe > Onscreen- Handbuch das deutsche Benutzerhandbuch.

